



Programa Multiplica SP
Realizando a avaliação no CMSP

INTRODUÇÃO

Contém as instruções para a realização da avaliação para o **Processo Seletivo Multiplica SP – Diretor**, que será realizada no Centro de Mídias, de **27/11/2023 à 08/12/2023**.

Será uma atividade com 10 questões de múltipla escolha, com 4 alternativas cada uma.

- **Data de disponibilização da prova:** 27/11 a partir das 16:00
- **Data de expiração da prova:** 09/12 às 23:59.
- **Data de divulgação do gabarito:** 10/12 às 10:00.



Acessando o CMSP - Multiplica SP

Acesse o CMSP pela WEB: <https://cmspweb.ip.tv/>

Clique em:
Servidor.




Centro de Mídias SP
Selecione o ambiente em que deseja
fazer o login

Acesso para alunos

Servidor

Responsável ou Familiar




Centro de Mídias SP
Para acessar, utilize o mesmo login da
SED

RG UF

Senha:

Entrar

Voltar

Digite seu RG e
verifique sua UF.
Clique em:
Entrar.

OBS: Não utilize mais de um dispositivo (computador/notebook/celular) simultaneamente durante a realização da avaliação.

Realizando a avaliação - Multiplica SP



The screenshot shows the 'Centro de Mídias SP' interface. At the top, there is a navigation bar with icons for 'Canais', 'Turmas', 'Outros', 'Google Classroom', and a user profile labeled 'Olá, I'. Below the navigation bar, on the left, is a sidebar with a 'Filtros:' section containing three radio buttons: 'TODOS', 'MultiplicaSP', and 'PROCESSO SELETIVO MULTIPLICA'. The 'PROCESSO SELETIVO MULTIPLICA' option is selected. In the main content area, there is a card titled 'PROCESSO SELETIVO MULTIPLICA' with a sub-header 'T1 PROFESSOR MULTIPLICADOR'. A yellow arrow points to the 'PROCESSO SELETIVO MULTIPLICA' filter option. Another yellow arrow points to a clipboard icon in the top right corner of the card.

Essa é a nomenclatura da turma criada para o processo seletivo. Será exibido a função e o nome tema escolhido na realização da inscrição

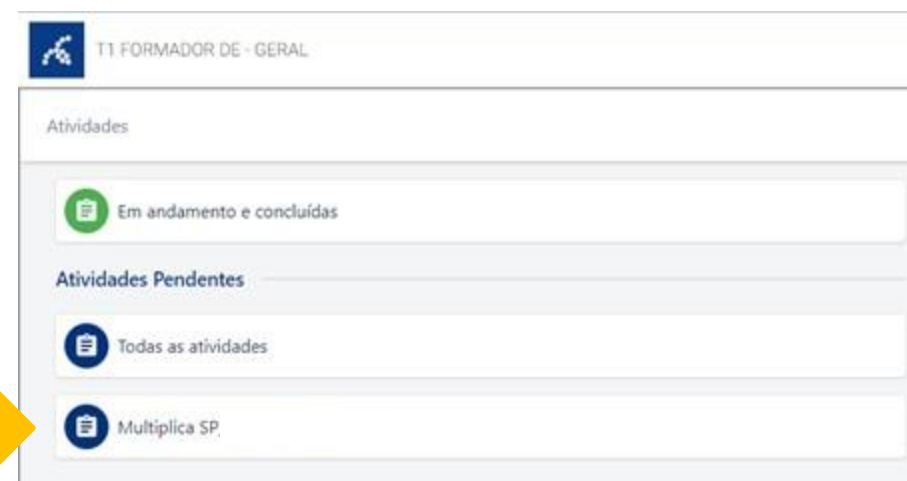
Clicar no ícone da prancheta para acessar a prova.

Realizando a avaliação - Multiplica SP




Clicar em: Provas Atividades

Em **Atividades Pendentes**, clicar no componente para o qual foi feita a inscrição:
Ex.: "MULTIPLICA SP"




Realizando a avaliação - Multiplica SP

 T1 PROFESSOR
MULTIPLICADOR

← Multiplica SP

A fazer

	Título	Publicado em
▼ 	Professor Multiplicador/ Processo Seletivo Multiplica 2024	13/11/2023



Clicar no ícone vermelho para prosseguir

 T1 PROFESSOR
MULTIPLICADOR

← Multiplica SP

A fazer

	Título	Publicado em
▲ 	Professor Multiplicador/ Processo Seletivo Multiplica 2024 Professor Multiplicador/ Processo Seletivo Multiplica 2024 Atenção candidato e candidata: as questões e alternativas desta prova seguem ordem aleatória, portanto, as provas serão customizadas para cada participante. Publicado por: Categoria Autor: multiplicasp Expira em: 27/11/2023 - 23:59:59 Data para a exibição do gabarito: 28/11/2023 - 10:00:00	13/11/2023

Realizar



Para iniciar a Prova, clique em: **Realizar**.

Realizando a avaliação - Multiplica SP

A avaliação para o Processo Seletivo Multiplica SP contém um vídeo contextualizador (Parte 1 e Parte 2) e o documento de orientação e estudo do Programa que servirá de referência para responder as 10 questões, de múltipla escolha, com 5 alternativas cada uma.

A pontuação de cada questão está indicada no canto superior direito.

Após responder todas as questões clicar em **Finalizar** para enviar suas respostas




The screenshot shows a question interface with a score of 2 in the top right corner. The question text is partially visible, followed by five radio button options. At the bottom, there are three buttons: 'Finalizar' (blue), 'Salvar rascunho' (orange), and 'Voltar' (grey).

Valor da questão

Se preferir, poderá **Salvar rascunho**, para poder concluir a atividade posteriormente.


Realizando a avaliação - Multiplica SP

Após clicar em **Finalizar**, a seguinte tela de confirmação irá aparecer. Digite **confirmar**. Em seguida, clique em: Prosseguir.



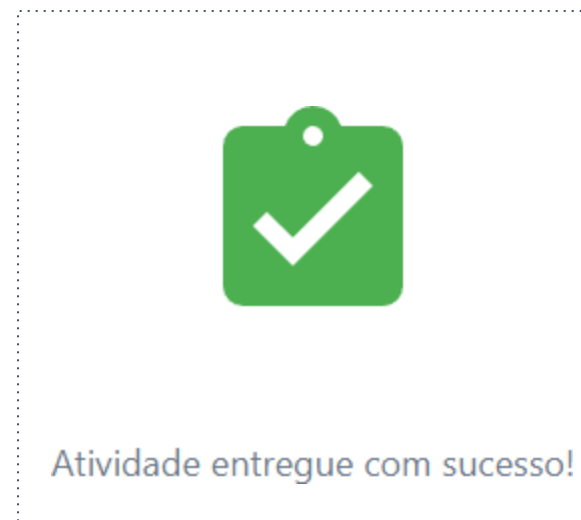
Você tem certeza?

Nome: Multiplica SP_Formador DE

Nick: 

Digite **confirmar** para prosseguir

FecharProsseguir



Será exibida a confirmação que a prova foi entregue!

Salvando a prova em rascunho

Obrigatória Nota: 2

Finalizar

Salvar rascunho

←

 Voltar

Para poder salvar a prova de onde parou, temos a opção de Salvar Rascunho.

i

 Rascunho salvo com sucesso

x

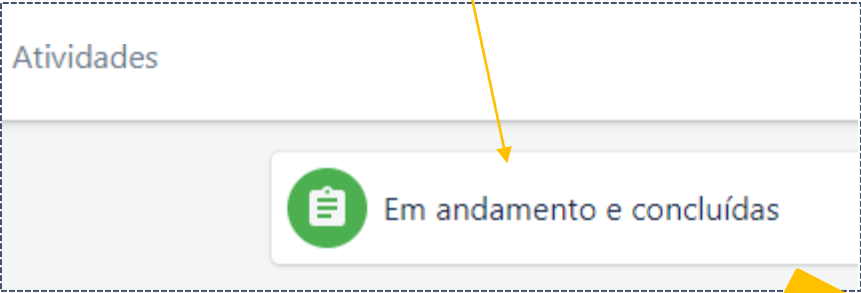


Clique em: **Salvar rascunho**, para poder concluir a prova posteriormente.





Retomando a avaliação em rascunho

Para continuar a avaliação, clique em: **Em andamento e concluídas**.

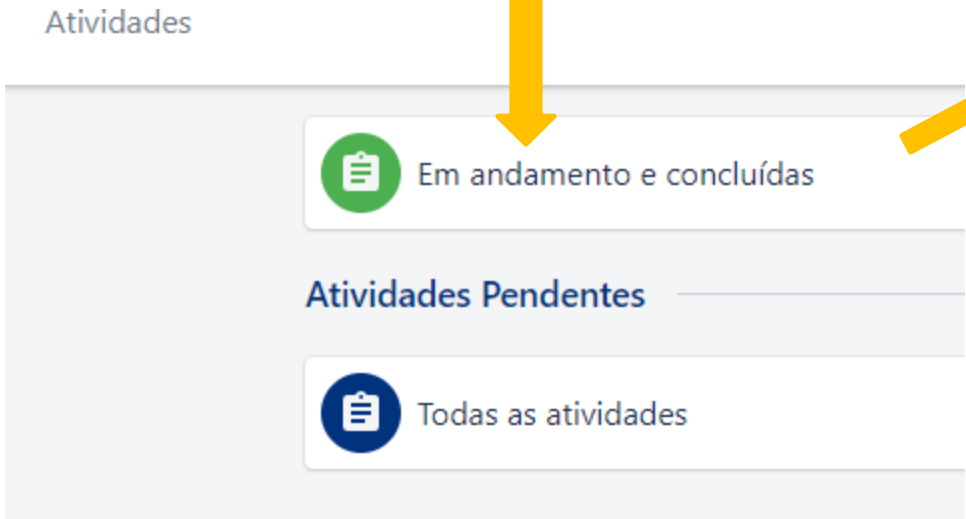


Agora clique no botão **Rascunho**. A prova voltará com suas respostas salvas.

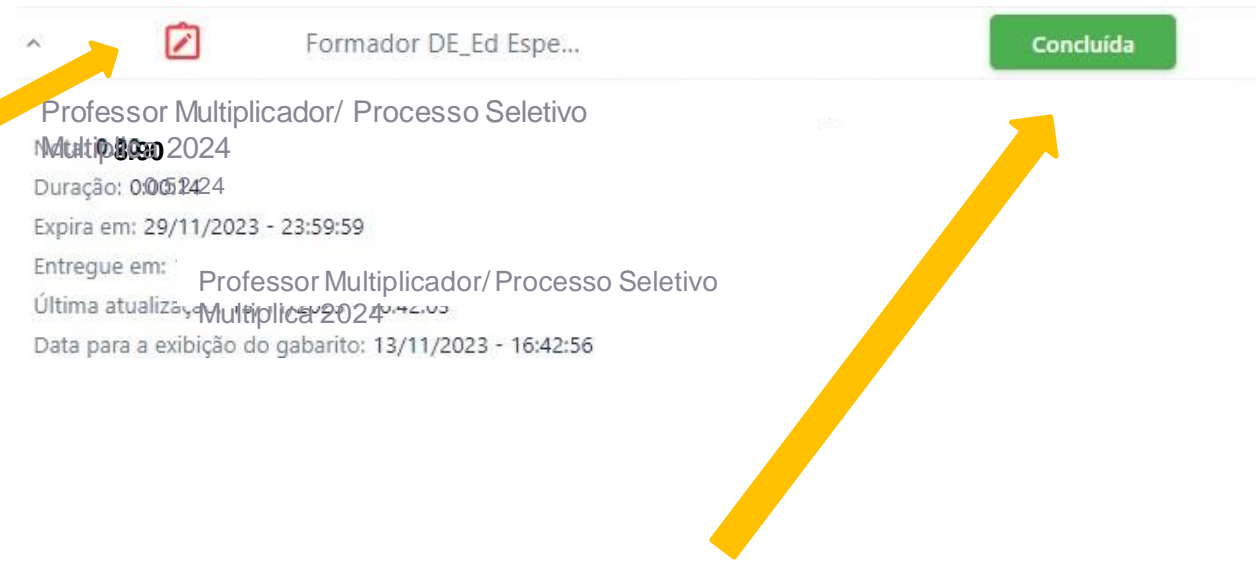
Título		Status
 	Professor Multiplicador/ Processo Seletivo Multiplica 2024	 Rascunho
	Nome da função escolhida	
	Duração: 0:00:12	
	Expira em: 28/06/2023 - 23:59:11	
	Entregue em:	
Última atualização: 28/06/2023 - 11:02:22		

Consultando nota e gabarito

Para consultar a sua nota, clique em:
Em andamento e concluídas.



Clicar no ícone
vermelho



Para visualizar o **gabarito**, após a data indicada para a exibição, clique em **Concluída**.

A atividade será aberta e você poderá ver a sua resposta e a resposta correta

Em caso de Dúvidas!

A EFAPE possui um canal oficial de comunicação com os servidores através do [Portal de Atendimento da SEDUC](#)

