

# TUTORIAL MATRIZ CURRICULAR

REDE MUNICIPAL

# SUMÁRIO

## SUMÁRIO

1	Sobre a SED	3	7	Aprovação Matriz	19
2	Introdução	5	8	Ratificar Matriz	24
3	Perfis e Fluxo	6	9	Homologação Matriz	29
4	Informações	7	10	Quadro de Aulas	35
5	Cadastro Matriz	10	11	Portal de Atendimento	42
6	Copiar Matriz	15			

# SOBRE A SED

A Plataforma SED foi criada em 2014 e instituída oficialmente em 2016 através da Resolução SE 36 de 25 -05 -2016.

Hoje a plataforma SED é utilizada pelas redes: estadual, municipal e privada em todo o Estado de São Paulo e possui interface com os aplicativos Diário de Classe, Leitor Rsposta e Minha Escola SP disponíveis na loja de aplicativos para dispositivos com sistema operacional *android*.

A SED é personalizada para cada tipo de usuário. Para os pais e responsáveis dos estudantes, por exemplo, estão disponíveis as notas e faltas do estudante. Já os alunos podem solicitar a carteirinha, criar suas contas de e-mail e emitir documentos escolares.

Além do site <https://sed.educacao.sp.gov.br>, a SED também pode ser acessada sem o consumo de dados móveis por meio do aplicativo “Secretaria Escolar Digital” também disponível na loja de aplicativos para dispositivos com sistema operacional android.



# TUTORIAL MATRIZ CURRICULAR

<https://sed.educacao.sp.gov.br>



# INTRODUÇÃO

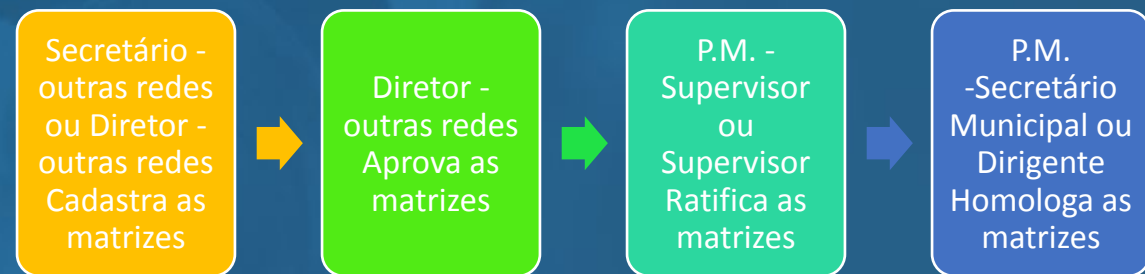
Este tutorial apresenta o passo a passo para a realização do cadastro/homologação da Matriz Curricular pelas escolas municipais na Plataforma Secretaria Escolar Digital - SED.

# PERFIS

Os perfis que possuem acesso ao módulo são:

Secretário – Outras Redes  
Diretor – Outras Redes  
P.M. - Supervisor  
P.M. – Secretário Municipal  
P.M. - Informações Educacionais  
P.M. - Informações Educacionais –  
Diretor  
Supervisor de Ensino  
Dirigente  
CIE – Diretor (a)  
CIE  
CIE – NRM  
CIE – NIT

# FLUXO



**Esse cadastro/homologação é imprescindível para realização da associação do professor à classe.**

# MATRIZ CURRICULAR

*É importante destacar:*

*A matriz cadastrada/homologada pela unidade tem validade para o tipo de ensino como um todo. Por exemplo: a matriz cadastrada para os anos iniciais do ensino fundamental valerá para o 1º ano, 2º ano, 3º ano, 4º ano e 5º ano.*

*A carga horária e o módulo cadastrados para cada tipo de ensino estão em branco porque cada escola pode possuir um plano de curso diferente da outra, além disso, essas informações não migram para o censo escolar. Neste caso a escola deve ignorar esses campos e prosseguir com o cadastro das matrizes normalmente.*

*Os fundamentos legais disponibilizados no sistema são modelos à vista do Censo Escolar e da legislação. Ainda que não reflitam integralmente a realidade da escola, orientamos a sua utilização neste momento tendo em vista o prazo para realização das ações, com o objetivo de simplificação dos procedimentos a serem realizados.*

# MATRIZ CURRICULAR

## Informações

*Caso as turmas de um mesmo tipo de ensino possuem grade de aulas diferente uma da outra, por exemplo, a turma A tem 3 aulas de arte e a turma B tem 4 aulas de arte, recomendamos cadastrar um número aproximado para que atenda as duas situações, neste caso 4 aulas. Essas informações divergentes não terão prejuízos para a unidade escolar. O importante é que constem todas as disciplinas que todas as turmas daquele tipo de ensino ofertam (ex: se a turma A oferta Arte, mas a turma B não, insira Arte na matriz e na associação somente vincule para a turma A).*

*Caso seja homologada uma nova matriz com o mesmo tipo de ensino e período, a matriz homologada terá o status alterado para “substituída” e passará a valer a última matriz cadastrada/homologada.*

*A disciplina de libras não deverá ser inserida no cadastro da matriz, pois será disponibilizada automaticamente no módulo associação de professor à classe, desde que a turma possua ao menos um aluno com deficiência auditiva.*

*Adicionalmente vale ressaltar que as imagens do quadro de aulas presentes neste tutorial são imagens fictícias meramente ilustrativas. No sistema serão disponibilizados os fundamentos e disciplinas que deverão ser usados.*

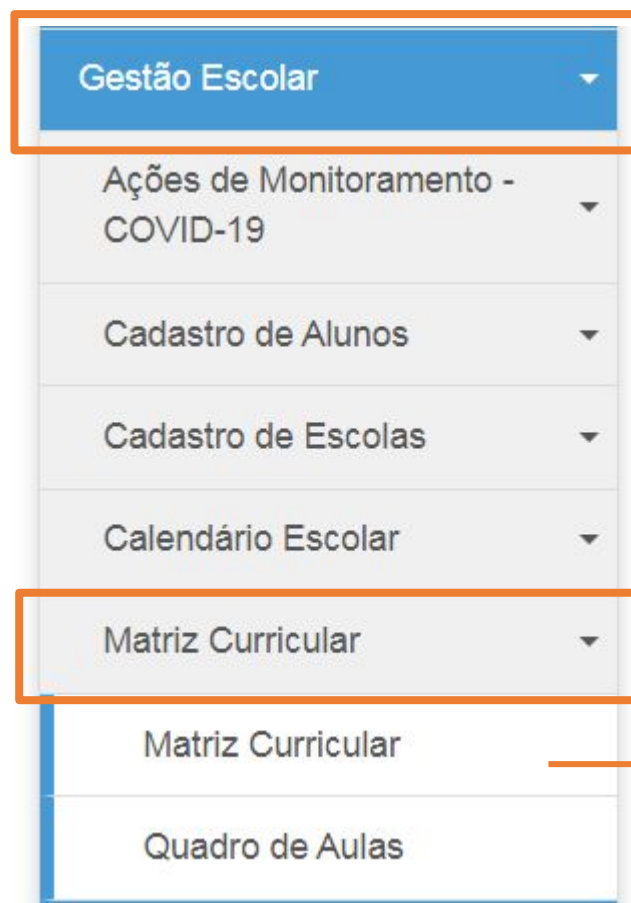




# CADASTRO DA MATRIZ CURRICULAR

# MATRIZ CURRICULAR

PASSO A PASSO



1- Acesse o menu Gestão Escolar, depois selecione o submenu Matriz Curricular, por fim clique em Matriz Curricular. Ou se preferir digite “Matriz Curricular” no acesso rápido.

# MATRIZ CURRICULAR

2- Clique em + Cadastrar Matriz Curricular.

## Matriz Curricular

Copiar Matriz Ano Anterior

+ Cadastrar Matriz Curricular

Ano Letivo: 2021

Rede de Ensino:

Diretoria:

Município:

Situação das Escolas:

Escola:

Tipo de Ensino:

Fundamento Legal:

Situação Aprovação:

Pesquisar

# MATRIZ CURRICULAR

3- Com o filtro preenchido, selecione o tipo de ensino e clique em Selecionar.

**Cadastrar Matriz Curricular** ✕

Informe o Fundamento Legal.

Ano Letivo: 2021

Rede de Ensino: ▼

Diretoria: ▼

Município: ▼

Escola: ▼

Tipo de Ensino: ENSINO MEDIO ▼

Fundamento Legal: Selecionar

Período: ▼

Módulo:

Salvar

Voltar

Só serão visualizados os tipos de ensino que foram coletados no Cadastro de Alunos.

# MATRIZ CURRICULAR

4- Selecione o fundamento legal correspondente e clique em Selecionar.

Fundamento Legal

Selecionar	Nome
<input type="radio"/>	FUNDAMENTO LEGAL - EDUCACAO INFANTIL

Selecionar

5- Selecione o período.

Fundamento Legal:

Selecionar

FUNDAMENTO LEGAL - EDUCACAO INFANTIL

Período: 

DIURNO

Carga Horária:

Módulo:

Lembrando que, para cada período, a escola deve cadastrar uma matriz. No caso dos períodos manhã e tarde, cadastre uma matriz com o período diurno. A carga horária e o módulo constarão em branco.



# MATRIZ CURRICULAR

6- Abrirá um quadro com todas as disciplinas correspondentes ao fundamento legal selecionado. Confira o quadro e preencha com a quantidade de aulas de cada disciplina e série de acordo com a realidade da escola. No caso de o tipo de ensino não possuir alguma das disciplinas, selecione 00.

Clique em Salvar para gravar as alterações.

## Quadro de Aula

Componente Curricular	Classificação	Quantidade de Aulas					
		BERÇÁRIO 1	BERÇÁRIO 2	MATERNAL 1	MATERNAL 2	1ª ETAPA PRÉ-ESCOLA	2ª ETAPA PRÉ-ESCOLA
9999 - OUTRAS DISCIPLINAS	Base Nacional Comum	20 ▼	20 ▼	20 ▼	20 ▼	20 ▼	20 ▼
Total de aulas permitidas:		60	60	60	60	60	60
Total de aulas cadastradas:		20	20	20	20	20	20

Salvar

Voltar

**Sucesso**

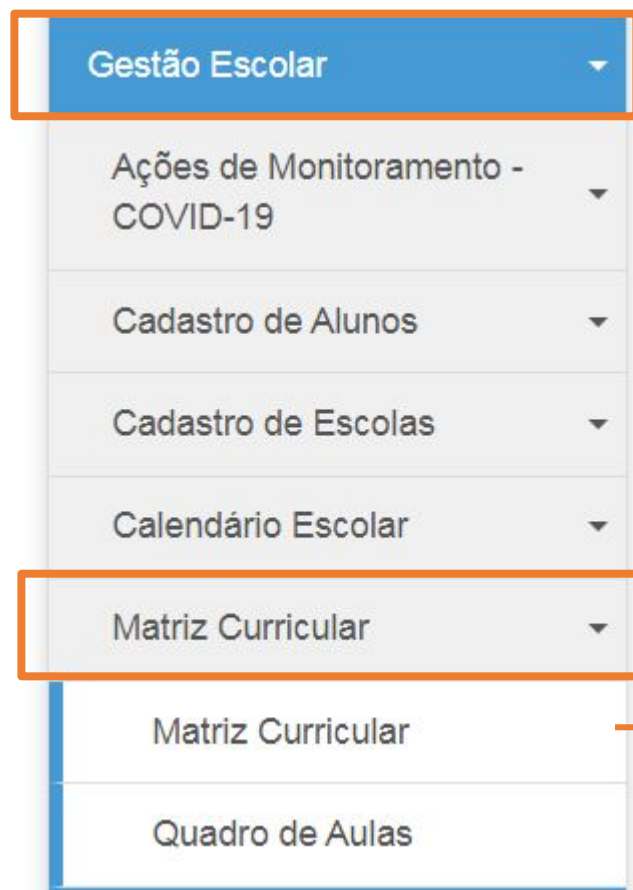
Matriz Curricular cadastrada com sucesso!

Fechar

**COPIAR MATRIZ DO  
ANO ANTERIOR**

# MATRIZ CURRICULAR

PASSO A PASSO

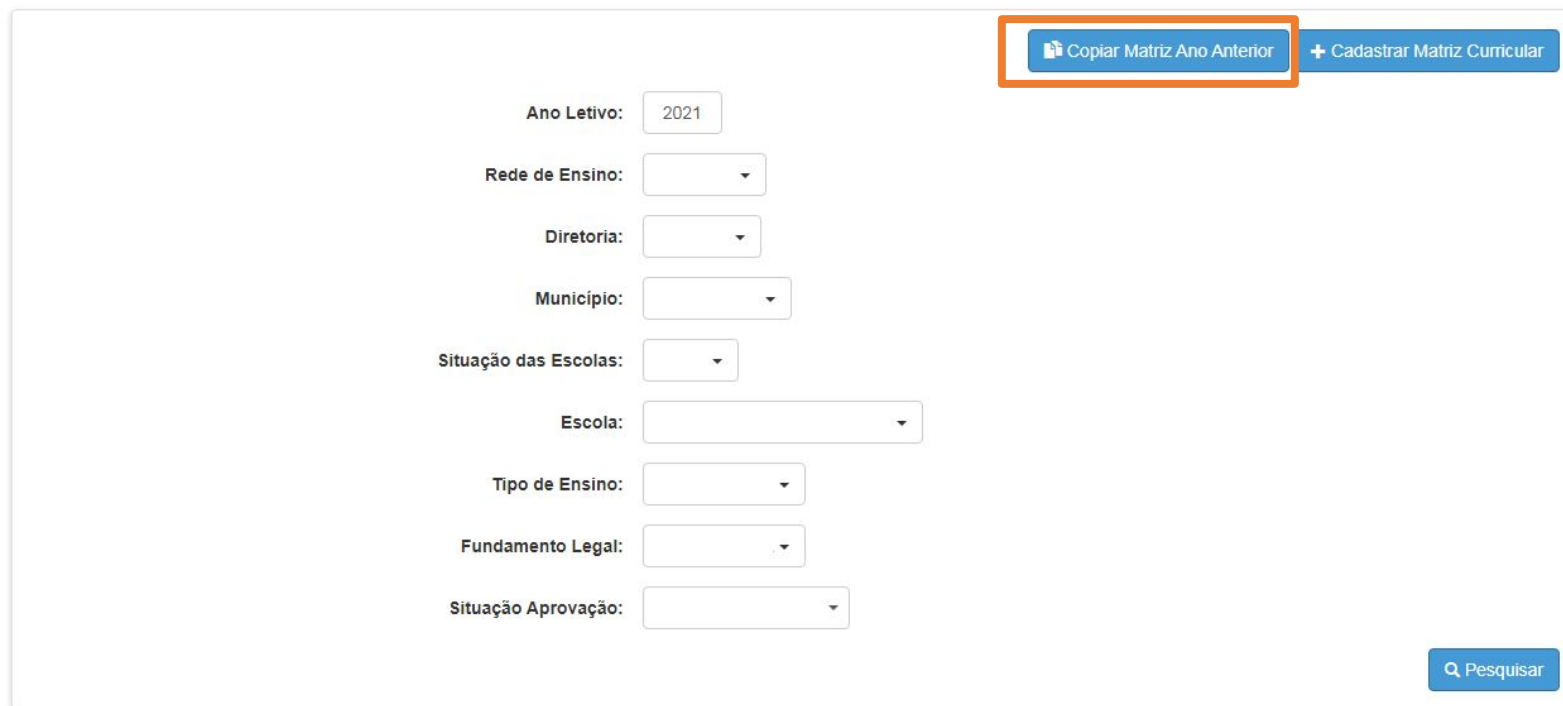


1- Acesse o menu Gestão Escolar, depois selecione o submenu Matriz Curricular, por fim clique em Matriz Curricular. Ou se preferir digite “Matriz Curricular” no acesso rápido.

# MATRIZ CURRICULAR

2- Clique em + Copiar Matriz Ano Anterior.

## Matriz Curricular



The screenshot shows a web form titled "Matriz Curricular". At the top right of the form area, there are two buttons: "Copiar Matriz Ano Anterior" (highlighted with an orange border) and "+ Cadastrar Matriz Curricular". Below these buttons is a list of form fields, each with a label and a dropdown menu:

- Ano Letivo: 2021
- Rede de Ensino: [dropdown]
- Diretoria: [dropdown]
- Município: [dropdown]
- Situação das Escolas: [dropdown]
- Escola: [dropdown]
- Tipo de Ensino: [dropdown]
- Fundamento Legal: [dropdown]
- Situação Aprovação: [dropdown]

At the bottom right of the form, there is a blue button labeled "Pesquisar" with a magnifying glass icon.

# MATRIZ CURRICULAR

3- Confirme as informações, depois clique em Copiar Matrizes.

**Copiar Matriz Ano Anterior** ✕

Funcionalidade Disponibilizada apenas para Escolas Municipais e Privadas.

Ano Letivo:

Rede de Ensino:

Diretoria:

Município:

Situação das Escolas:

Escola:

Copiar Matrizes

Voltar

## Sucesso

Matriz Copiada com sucesso!

Fechar

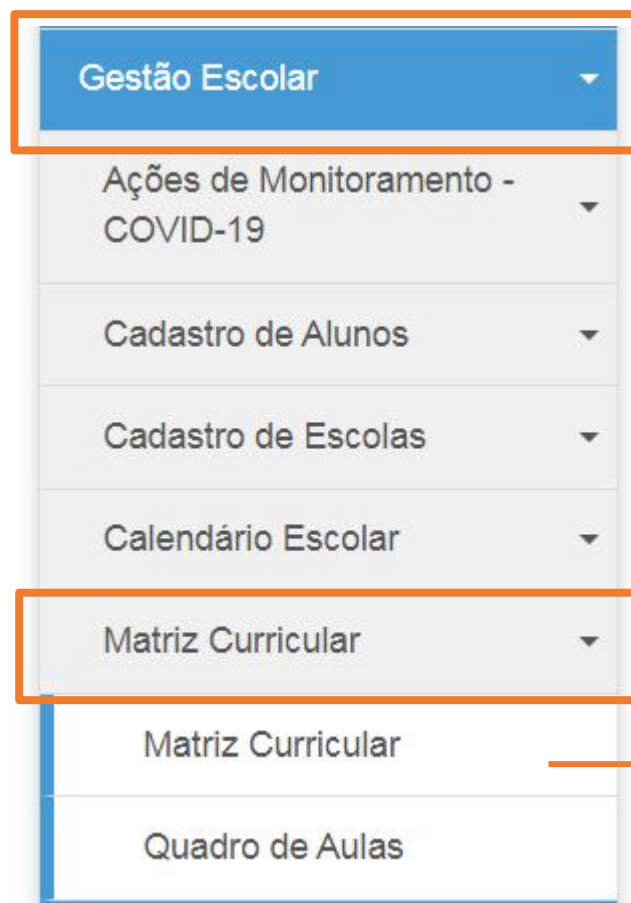




# APROVAÇÃO DA MATRIZ CURRICULAR

# MATRIZ CURRICULAR

PASSO A PASSO



1- Acesse o menu Gestão Escolar, depois selecione o submenu Matriz Curricular, por fim clique em Matriz Curricular. Ou se preferir digite “Matriz Curricular” no acesso rápido.

# MATRIZ CURRICULAR

2- Selecione os filtros e clique em Pesquisar

## Matriz Curricular

Copiar Matriz Ano Anterior

+ Cadastrar Matriz Curricular

Ano Letivo: 2021

Rede de Ensino:

Diretoria:

Município:

Situação das Escolas:

Escola:

Tipo de Ensino:

Fundamento Legal:

Situação Aprovação:

Pesquisar

# MATRIZ CURRICULAR

3- Após cadastro a matriz fica com status de Aguardando Análise, clique no lápis.



Escolher Colunas

Imprimir

Gerar Excel

Gerar PDF

Mostrar 

10

 registros

Filtro

Ano Letivo	Diretoria	Código CIE	Escola	Tipo de Ensino	Período	Status Aprovação	Analisar	Detalhar	Imprimir	Quadro Aula
2021				EDUCACAO INFANTIL	DIURNO	Homologada				
2021				EDUCACAO INFANTIL	DIURNO	Retificada				--
2021				EDUCACAO INFANTIL	INTEGRAL	Homologada				
2021				EDUCACAO INFANTIL	DIURNO	Aguardando análise				--

# MATRIZ CURRICULAR

## Analisar Matriz Curricular

### Matriz Curricular

Ano Letivo: 2021

Escola:

Fundamento Legal: FUNDAMENTO LEGAL - EDUCACAO INFANTIL

Período: DIURNO

Módulo:

Diretoria:

Tipo de Ensino: EDUCACAO INFANTIL

Carga Horária:

### Quadro de Aula

Componente Curricular	Classificação	Quantidade de Aulas					
		BERÇÁRIO 1	BERÇÁRIO 2	MATERNAL 1	MATERNAL 2	1ª ETAPA PRÉ-ESCOLA	2ª ETAPA PRÉ-ESCOLA
9999 - OUTRAS DISCIPLINAS	Base Nacional Comum	20	20	20	20	20	20

### Aprovação

Data	Situação Aprovação	Justificativa
16/04/2021 19:25	Aguardando análise	

Situação Aprovação:

Selecione...

Selecione...

Aprovada

Rejeitada

4- Selecione a situação. A matriz pode ser aprovada ou rejeitada. Caso a matriz seja rejeitada, o preenchimento do campo Justificativa será obrigatório. Clique em **Salvar** para gravar as alterações.


Situação Aprovação:

Rejeitada

Justificativa:

Salvar

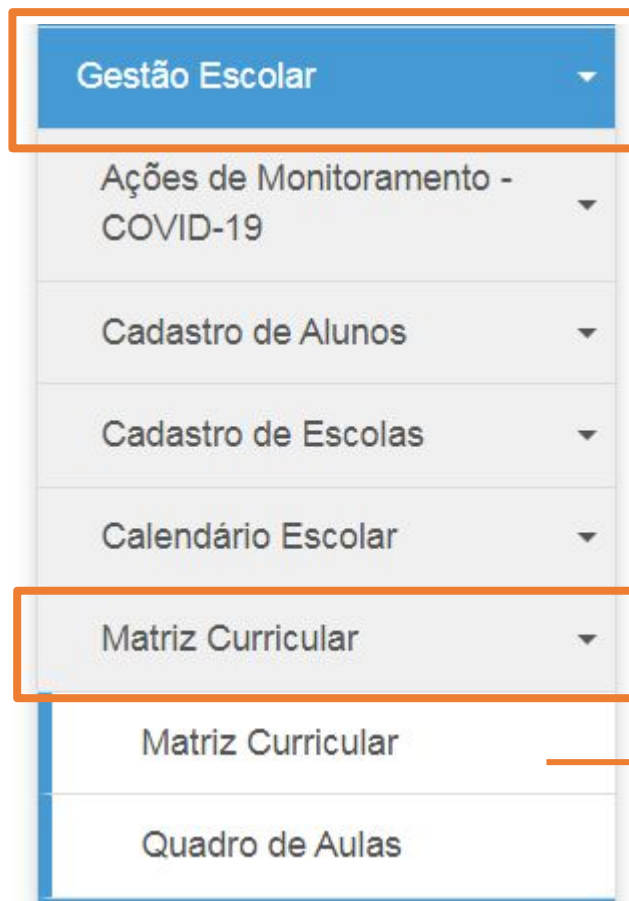


A black and white photograph of a classroom with students sitting at desks. A large blue circular graphic is overlaid on the left side of the image, containing the text 'RATIFICAR MATRIZ CURRICULAR'.

# RATIFICAR MATRIZ CURRICULAR

# MATRIZ CURRICULAR

PASSO A PASSO



1- Acesse o menu Gestão Escolar, depois selecione o submenu Matriz Curricular, por fim clique em Matriz Curricular. Ou se preferir digite “Matriz Curricular” no acesso rápido.

# MATRIZ CURRICULAR

2- Selecione os filtros e clique em Pesquisar

## Matriz Curricular

Copiar Matriz Ano Anterior

+ Cadastrar Matriz Curricular

Ano Letivo: 2021

Rede de Ensino:

Diretoria:

Município:

Situação das Escolas:

Escola:

Tipo de Ensino:


Fundamento Legal:

Situação Aprovação:

Pesquisar

# MATRIZ CURRICULAR

3- Selecione a Matriz com status de Aprovada clicando no lápis.



Escolher Colunas

Imprimir

Gerar Excel












Gerar PDF

Mostrar 

10

 registros

Filtro

Ano Letivo	Diretoria	Código CIE	Escola	Tipo de Ensino	Período	Status Aprovação	Analisar	Detalhar	Imprimir	Quadro Aula
2021				EDUCACAO INFANTIL	DIURNO	Homologada				
2021				EDUCACAO INFANTIL	DIURNO	Retificada				--
2021				EDUCACAO INFANTIL	INTEGRAL	Homologada				
2021				EDUCACAO INFANTIL	DIURNO	Aprovada				--

# MATRIZ CURRICULAR

PASSO A PASSO

Analisar Matriz Curricular

Matriz Curricular

Ano Letivo: 2021

Escola:

Fundamento Legal: FUNDAMENTO LEGAL - EDUCACAO INFANTIL

Período: DIURNO

Módulo:

Diretoria:

Tipo de Ensino: EDUCACAO INFANTIL

Carga Horária:

Quadro de Aula

Componente Curricular	Classificação	Quantidade de Aulas					
		BERÇÁRIO 1	BERÇÁRIO 2	MATERNAL 1	MATERNAL 2	1ª ETAPA PRÉ-ESCOLA	2ª ETAPA PRÉ-ESCOLA
9999 - OUTRAS DISCIPLINAS	Base Nacional Comum	20	20	20	20	20	20

Aprovação

Data	Situação Aprovação	Justificativa
16/04/2021 19:25	Aguardando análise	
16/04/2021 19:34	Aprovada	

Situação Aprovação:

Selecione...

Selecione...

Ratificada

Retificada

Salvar

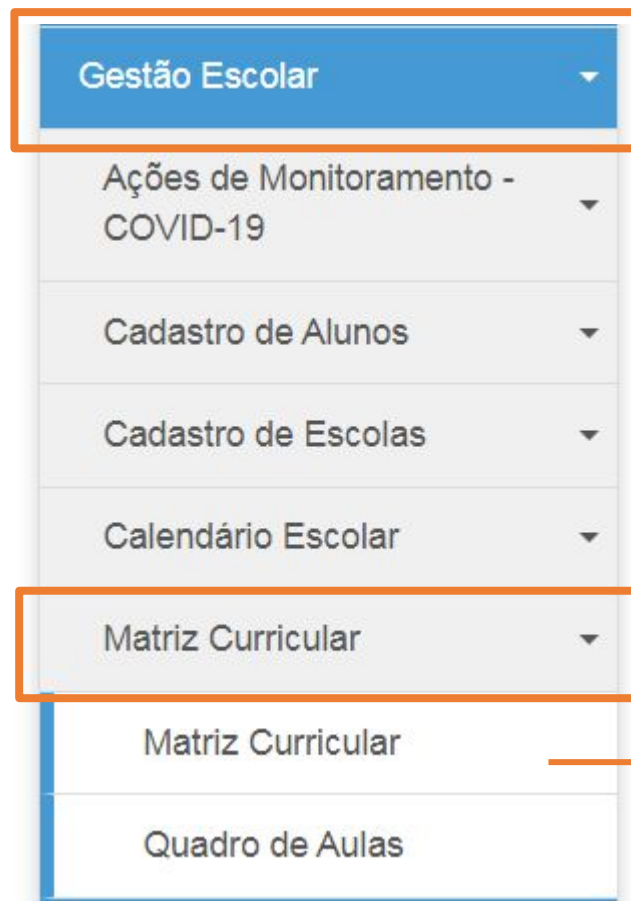
4- Selecione a situação. A matriz pode ser ratificada ou retificada. Caso a matriz seja retificada, o preenchimento do campo Justificativa será obrigatório. Clique em Salvar para gravar as alterações.



# HOMOLOGAÇÃO DAS MATRIZES

# MATRIZ CURRICULAR

PASSO A PASSO



1- Acesse o menu Gestão Escolar, depois selecione o submenu Matriz Curricular, por fim clique em Matriz Curricular. Ou se preferir digite “Matriz Curricular” no acesso rápido.

# MATRIZ CURRICULAR

2- Selecione os filtros e clique em Pesquisar

## Matriz Curricular

Copiar Matriz Ano Anterior

+ Cadastrar Matriz Curricular

Ano Letivo:

2021

Rede de Ensino:

Diretoria:

Município:

Situação das Escolas:

Escola:

Tipo de Ensino:


Fundamento Legal:

Situação Aprovação:

Pesquisar

# MATRIZ CURRICULAR

3- Selecione a Matriz com status de Ratificada clicando no lápis.



Escolher Colunas


Imprimir

Gerar Excel

Gerar PDF

Mostrar 10 registros

Filtro

Ano Letivo	Diretoria	Código CIE	Escola	Tipo de Ensino	Período	Status Aprovação	Analisar	Detalhar	Imprimir	Quadro Aula
2021				EDUCACAO INFANTIL	DIURNO	Homologada				
2021				EDUCACAO INFANTIL	DIURNO	Ratificada				--
2021				EDUCACAO INFANTIL	INTEGRAL	Homologada				
2021				EDUCACAO INFANTIL	DIURNO	Ratificada				--

# MATRIZ CURRICULAR

PASSO A PASSO

Analisar Matriz Curricular

Matriz Curricular

Ano Letivo: 2021

Escola:

Fundamento Legal: FUNDAMENTO LEGAL - EDUCACAO INFANTIL

Período: DIURNO

Módulo:

Diretoria:

Tipo de Ensino: EDUCACAO INFANTIL

Carga Horária:

Quadro de Aula

Componente Curricular	Classificação	Quantidade de Aulas					
		BERÇÁRIO 1	BERÇÁRIO 2	MATERNAL 1	MATERNAL 2	1ª ETAPA PRÉ-ESCOLA	2ª ETAPA PRÉ-ESCOLA
9999 - OUTRAS DISCIPLINAS	Base Nacional Comum	20	20	20	20	20	20

Aprovação

Data	Situação Aprovação	Justificativa
16/04/2021 19:25	Aguardando análise	
16/04/2021 19:34	Aprovada	
16/04/2021 19:58	Ratificada	

Situação Aprovação:

Homologada

Selecione...

Homologada

Não Homologada

Salvar

4-Selezione a situação. A matriz pode ser homologada ou não homologada. Caso a matriz seja rejeitada, o preenchimento do campo Justificativa será obrigatório. Clique em Salvar para gravar as alterações.



# MATRIZ CURRICULAR

5 - Aparecerá a mensagem abaixo. Clique em Continuar para gerar o quadro de aulas.

## Atenção!

Ao confirmar a homologação da Matriz Curricular será gerado o Quadro de Aula para todas as turmas que atendam aos parâmetros informados.

Continuar

Cancelar

## Matriz Curricular

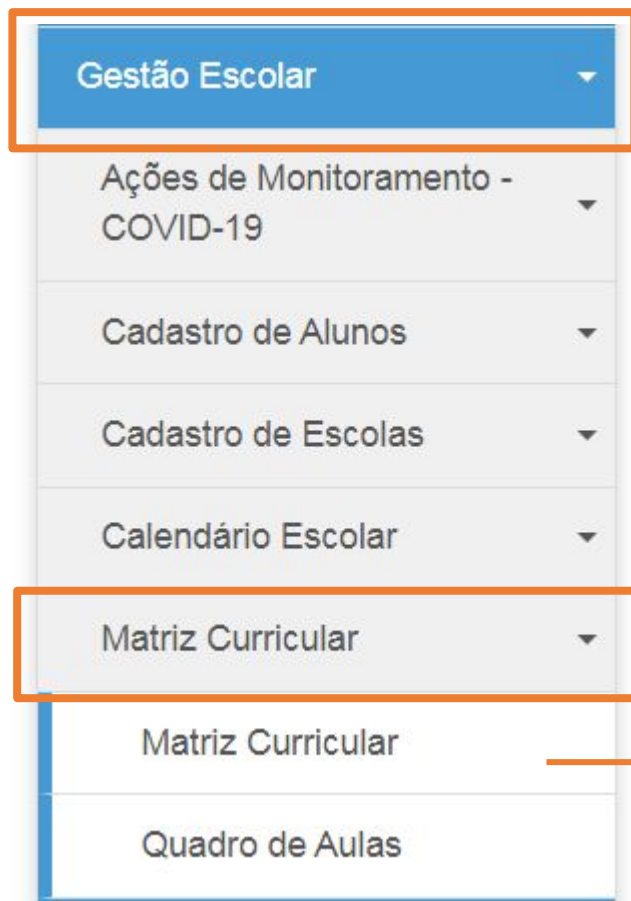
Matriz Curricular homologada com sucesso!

Fechar

# QUADRO DE AULAS

# MATRIZ CURRICULAR

PASSO A PASSO



1- Acesse o menu Gestão Escolar, depois selecione o submenu Matriz Curricular, por fim clique em Matriz Curricular. Ou se preferir digite “Matriz Curricular” no acesso rápido.

# MATRIZ CURRICULAR

2-Preencha os filtros e clique em pesquisar. Observe que após o cadastro, a matriz foi homologada automaticamente.

## Matriz Curricular

**Matriz Curricular**

[Copiar Matriz Ano Anterior](#) [+ Cadastrar Matriz Curricular](#)

Ano Letivo:

Rede de Ensino:

Diretoria:

Município:

Situação das Escolas:

Escola:

Tipo de Ensino:

Fundamento Legal:

Situação Aprovação:

[Pesquisar](#)

## Importante:

Caso seja cadastrada/homologada uma nova matriz com o mesmo tipo de ensino e período, a matriz homologada terá o status alterado para “substituída” e passará a valer a última matriz cadastrada/homologada. Veja na imagem abaixo.

O quadro de aulas é gerado após o cadastro/homologação.

PASSO A PASSO

[Escolher Colunas](#) [Imprimir](#) [Gerar Excel](#) [Gerar PDF](#)

Mostrar  registros

Filtro

Ano Letivo	Diretoria	Código CIE	Escola	Tipo de Ensino	Período	Status Aprovação	Analisar	Detalhar	Imprimir	Quadro Aula
2021				EDUCACAO INFANTIL	DIURNO	Substituída				
2021				EDUCACAO INFANTIL	DIURNO	Retificada				
2021				EDUCACAO INFANTIL	INTEGRAL	Homologada				
2021				EDUCACAO INFANTIL	DIURNO	Homologada				

# MATRIZ CURRICULAR

O quadro de aulas será baixado em extensão PDF.



## Relatório do Quadro de Aulas

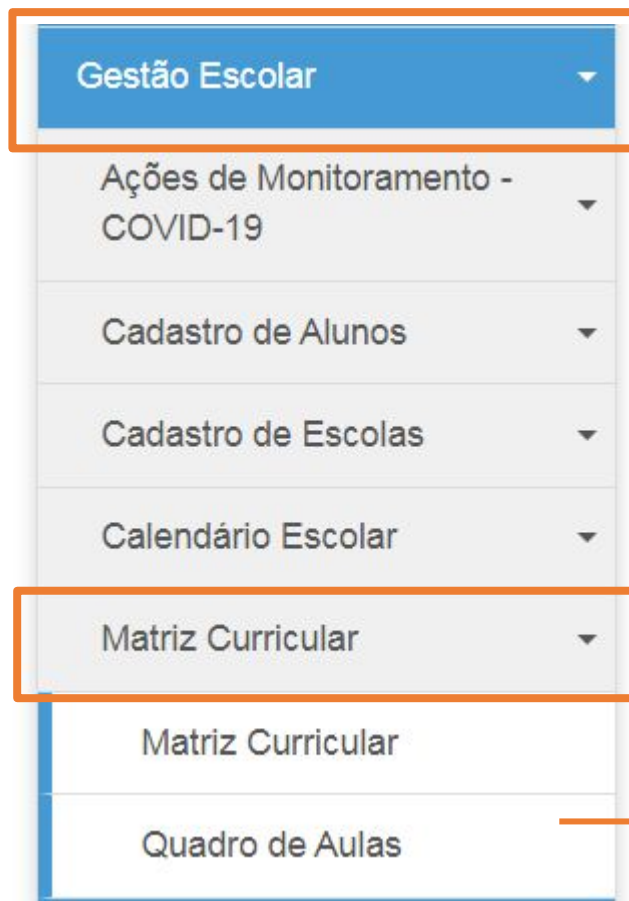
Ano Letivo: 2021  
Diretoria:  
Escola:

Cód	Disciplina	Turma	Aulas	Tipo Ensino	Início	Fim	Sit
9999	OUTRAS DISCIPLINAS	MATERNAL 2 A MANHA ANUAL	20	EDUCACAO INFANTIL	26/01/2021	15/12/2021	Ativa
9999	OUTRAS DISCIPLINAS	MATERNAL 2 B TARDE ANUAL	20	EDUCACAO INFANTIL	26/01/2021	15/12/2021	Ativa
9999	OUTRAS DISCIPLINAS	MULTISSERIADA C TARDE ANUAL	20	EDUCACAO INFANTIL	26/01/2021	15/12/2021	Ativa



# MATRIZ CURRICULAR

## \*Outra forma de acesso



1- Acesse o menu Gestão Escolar, depois selecione o submenu Matriz Curricular, por fim clique em Matriz Curricular. Ou se preferir digite “Matriz Curricular” no acesso rápido.

# MATRIZ CURRICULAR

40

2- Selecione os filtros e depois clique em Gerar Relatório.

## Relatório de Quadro Aula

Ano Letivo:

2021

Rede de Ensino:

Diretoria:

Município:

Situação das Escolas:

Escola:

Tipo de Ensino:

SELECIONE...

Gerar Relatório

# MATRIZ CURRICULAR

O quadro de aulas será baixado em extensão PDF.



## Relatório do Quadro de Aulas

Ano Letivo: 2021  
Diretoria:  
Escola:

Cód	Disciplina	Turma	Aulas	Tipo Ensino	Início	Fim	Sit
9999	OUTRAS DISCIPLINAS	MATERNAL 2 A MANHA ANUAL	20	EDUCACAO INFANTIL	26/01/2021	15/12/2021	Ativa
9999	OUTRAS DISCIPLINAS	MATERNAL 2 B TARDE ANUAL	20	EDUCACAO INFANTIL	26/01/2021	15/12/2021	Ativa
9999	OUTRAS DISCIPLINAS	MULTISSERIADA C TARDE ANUAL	20	EDUCACAO INFANTIL	26/01/2021	15/12/2021	Ativa

### Importante:

O Quadro de Aulas será gerado para as turmas do respectivo tipo de ensino/turno cadastradas no Sistema Cadastro de Alunos.

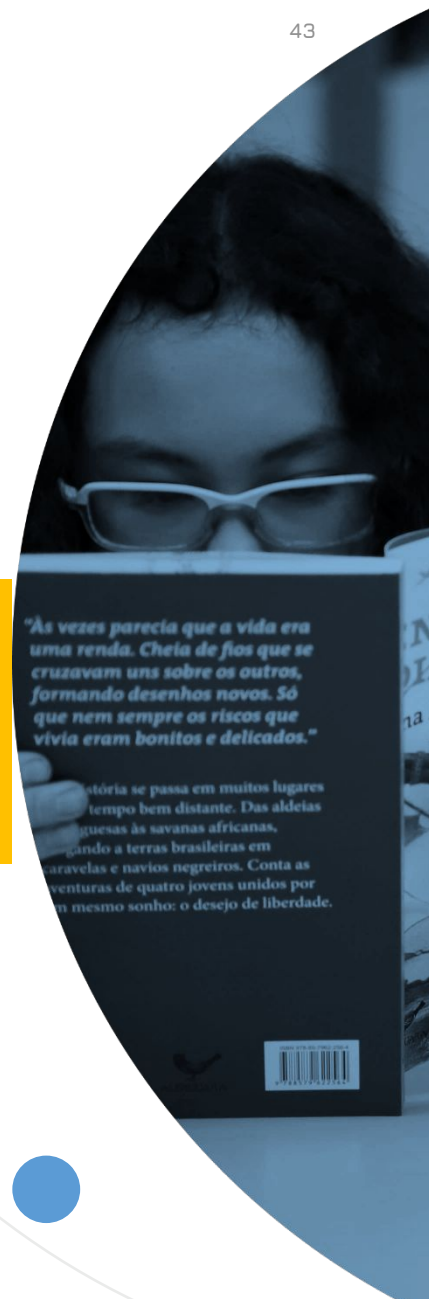
Caso sejam coletadas novas turmas do mesmo tipo de ensino, a geração do Quadro de Aulas será automática.



# PORTAL DE ATENDIMENTO



Em casos de dúvidas ou problemas, sugerimos que registre uma ocorrência no nosso portal de Atendimento, através do link <https://atendimento.educacao.sp.gov.br>.





A blue-tinted background image showing a group of students in a library or classroom setting. They are looking at books and papers, with bookshelves visible in the background.

# OBRIGADO!