

Tutorial de Acesso aos E-mails Institucionais e Intranet

Para auxiliar os usuários no acesso aos e-mails institucionais e a nova Intranet, elaboramos este tutorial. Esperamos que ele auxilie nas eventuais dúvidas e problemas encontrados.

Siga o passo-a-passo abaixo:

1. Acesse a plataforma SED: <https://sed.educacao.sp.gov.br/>

Seus dados de acesso serão rgXXXXXXXXuf (mesmo login do GDAE) + senha



Lembramos que a **plataforma diferencia letras maiúsculas e minúsculas, espaços e caracteres especiais**. Pedimos que se atentem a essas questões para a digitação dos dados de acesso.

Caso não lembre a sua senha, clique em “esqueceu a senha?”. Será enviada uma senha para o e-mail cadastrado na sua funcional. Para solicitar a **alteração desse e-mail, entre em contato com o CRH** da sua DE.

A senha de acesso pode ser a mesma do GDAE. Destacamos, entretanto, que, caso você tenha alterado a senha da SED ou do GDAE a partir de janeiro de 2016, elas não serão as mesmas, pois no momento os sistemas não estão sincronizando.

2. Caso seja o seu primeiro acesso, você deverá **escolher o e-mail institucional**.
3. Caso você já tenha escolhido os seus e-mails institucionais, eles **aparecerão no canto superior direito da tela**:



4. As senhas dos e-mails institucionais são as mesmas da plataforma SED.

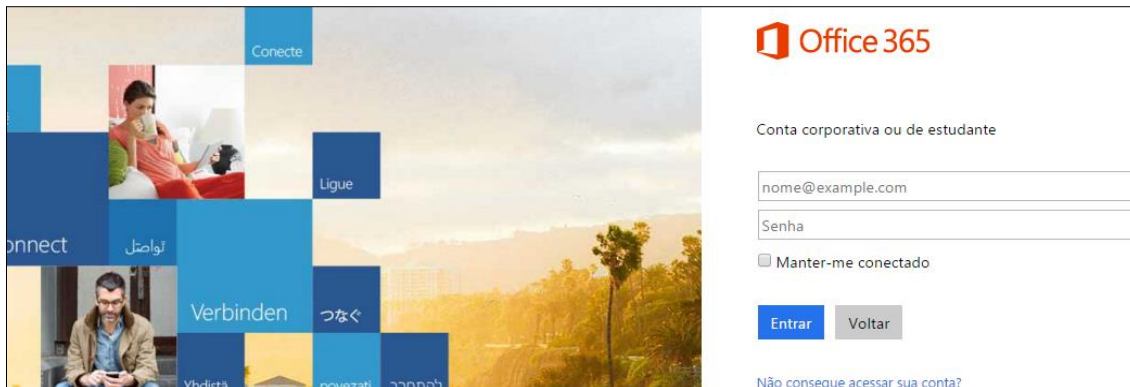
Destacamos, entretanto, que, após a criação dos e-mails, você deverá ter alterado a senha da SED ao menos uma vez para que ela sincronize com a senha dos e-mails. Caso você não tenha feito isso, clique em “Alterar a Senha”:

Caso você já tenha alterado a sua senha anteriormente, siga para o próximo passo.


Informamos que não é possível alterar a senha dos e-mails institucionais de outra forma, somente pela SED.

5. Agora, acesse o Portal Office por meio do seguinte link:

<https://login.microsoftonline.com/?mkt=pt-BR#>



6. Insira as informações do seu e-mail institucional via Microsoft e clique em Entrar:



Cabe observar que **professores (incluindo PCNP) têm e-mail @professor.educacao.sp.gov.br e demais servidores têm e-mail @educacao.sp.gov.br**

Os domínios @prof.educacao.sp.gov.br e @servidor.educacao.sp.gov.br são dos e-mails institucionais via Google, portanto não deverão ser utilizados para acessar a Intranet. O acesso à nova Intranet deve ser realizado **por meio do e-mail Microsoft**.

7. Neste passo, clique no ícone “E-mail”:

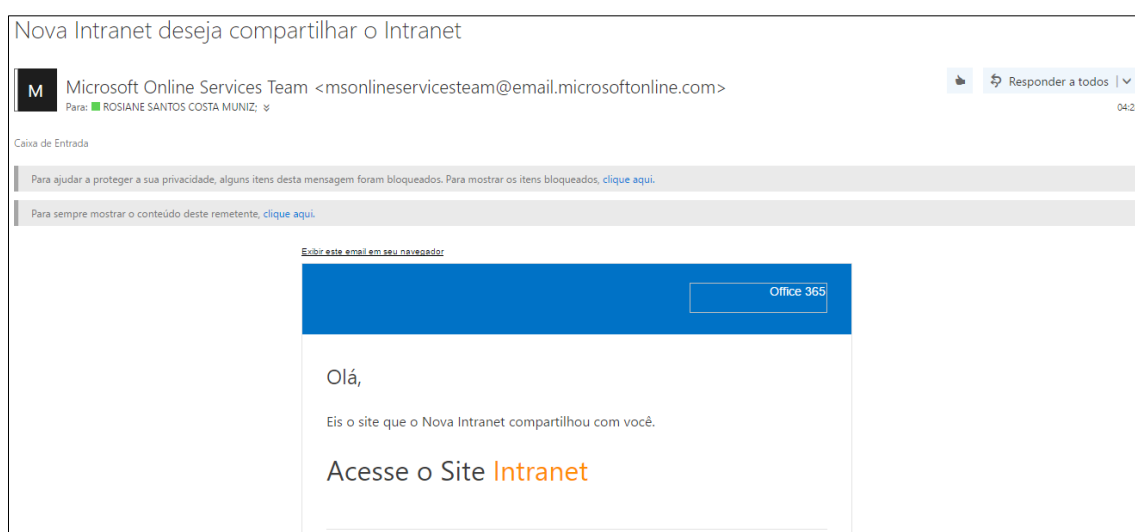
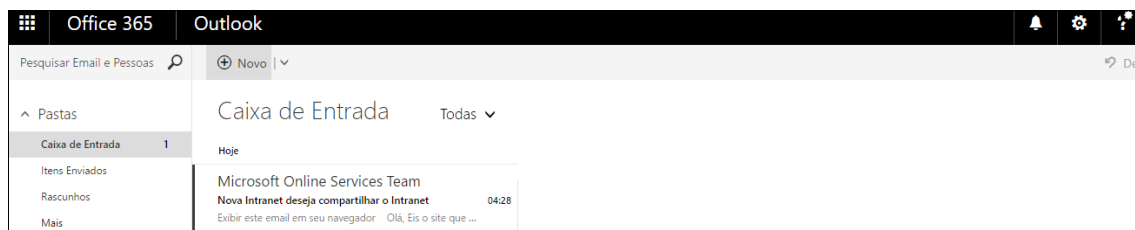


Dica: Cada servidor tem direito à 5 licenças do Office 365 (word, Excel, Power Point, Outlook, OneNote, Skype for Business). Caso deseje baixar em seu computador, clique no botão “Instalar agora”.

8. Caso seja o seu primeiro acesso, você deverá selecionar o idioma e o fuso horário. Recomendamos selecionar o português e o horário de Brasília:

9. Pronto! Você acessou a caixa de Entrada do seu e-mail institucional via Microsoft.

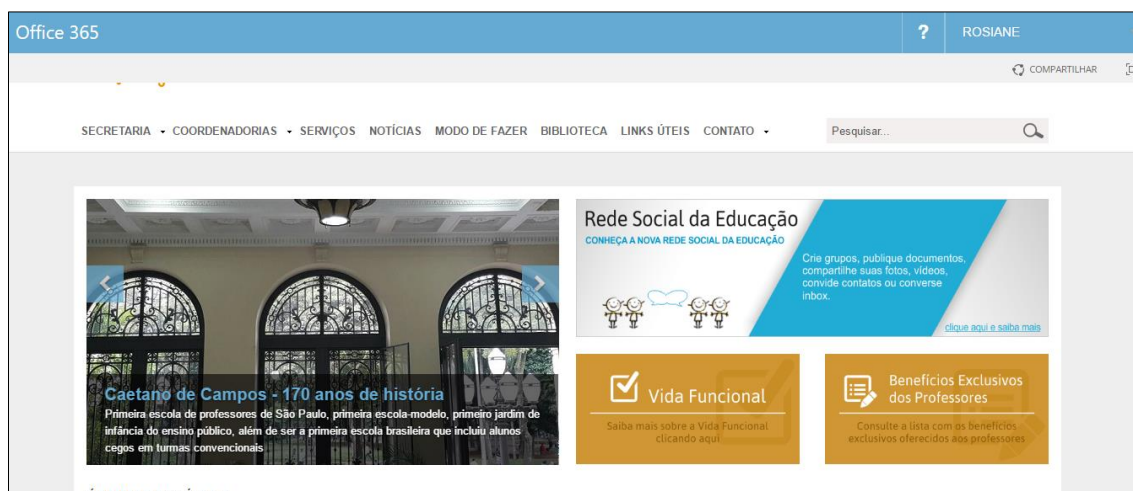
10. Caso você seja um professor, haverá um convite para que você acesse a nova Intranet:



Clique em “Intranet”. Abrirá a seguinte janela, na qual você deve selecionar a segunda opção “Conta da organização”:



Você será automaticamente redirecionado para a página da nova Intranet:




PRONTO! Você acessou a nova Intranet!

ACESSANDO A NOVA INTRANET DIRETO PELO LINK

- A) Clique no link: www.intranet.educacao.sp.gov.br
- B) Digite seu e-mail completo incluindo o domínio (@professor.educacao.sp.gov.br ou @educacao.sp.gov.br):

Observação: Se a terminação de seu e-mail for @professor.educacao.sp.gov.br, você deve acessar o seu e-mail pelo Office 365 e aceitar o convite para acessar a Nova Intranet.

Atenção: Apenas e-mails com os domínios @professor.educacao.sp.gov.br ou @educacao.sp.gov.br são válidos para login na Intranet Espaço do Servidor.

Espaço do Servidor 

BEM-VINDO AO NOVO ESPAÇO DO SERVIDOR!


A partir de agora, o acesso à Intranet Espaço do Servidor mudou e será feito com seu e-mail institucional e a senha de acesso.

Informe seu endereço de e-mail na caixa ao lado e clique no botão **PRÓXIMO**. Em seguida, você será redirecionado para a página, onde deverá inserir a senha.

Caso ainda não tenha o e-mail institucional (educacao.sp.gov.br), acesse a Secretaria Escolar Digital (<https://sed.educacao.sp.gov.br/>) e crie sua conta.

Todos os servidores da Educação podem ter acesso à Intranet Espaço do Servidor.

Em caso de dúvidas ou dificuldades para acessar, encaminhe e-mail para intranet.servidor@educacao.sp.gov.br ou ligue para 0800 77 00012



PRÓXIMO

- C) Você será direcionado para a tela de login do portal Office. Digite sua senha:



SECRETARIA DA EDUCAÇÃO DO ESTADO DE SÃO PAULO

Secretaria Escolar Digital



Conta pessoal, escolar ou profissional da Microsoft



rosiane

@professor.edu..

Senha

☐ Manter-me conectado

Entrar

Voltar

[Não consegue acessar sua conta?](#)

© 2016 Microsoft

[Termos de uso](#) [Privacidade e Cookies](#)



Microsoft

D) PRONTO! Você será redirecionado para a página da nova Intranet:



SECRETARIA DA EDUCAÇÃO DO ESTADO DE SÃO PAULO

Secretaria Escolar Digital

Caso você tenha dúvidas ou encontre dificuldades, encaminhe um e-mail para:

Sed.suporte@educacao.sp.gov.br – Se a sua dúvida ocorreu entre os passos 1 a 9

Intranet.servidor@educacao.sp.gov.br – Caso a dúvida esteja no passo 10 ou na página da nova Intranet